

Studienmodul

Auf dieser Dialogseite können alle Informationen zu einem Studienmodul, welche in einem Modulhandbuch angezeigt werden sollen, hinterlegt werden. Die Eingabemöglichkeiten sind unterteilt in Allgemeine Informationen zum Modul, Moduleile wie z. B. Modulehrveranstaltungen und Modulprüfungen sowie weitere spezifische Informationen wie z. B. Vorleistungen und Arbeitsaufwände.

Es kann individuell eingestellt werden, welche Angaben an der Hochschule benötigt werden. Der entsprechende Custvalue (siehe unten) ist dann auf visible=0 oder 1 zu setzen.

Versionierung

Ein Studienmodul kann beliebig oft versioniert werden. Eine neue Version kann jedoch immer erst dann erstellt werden, wenn die aktuelle Studienmodulversion durch die Angabe des „Bis-Semesters“ terminiert wurde.

Beim Anlegen einer neuen Version eines Studienmoduls kann gewählt werden, ob neben den allgemeinen Angaben auch die Moduleile (Modulehrveranstaltungen und Modulprüfungen) kopiert - und damit in der neuen Studienmodulversion neu angelegt - werden sollen oder nicht.

Modulehrveranstaltungen und Modulprüfungen werden nicht versioniert sondern sind jeweils einem Studienmodul in einer bestimmten Version zugeordnet.

Allgemeine Informationen zum Studienmodul

Modul EinfBWL-B, Version 1

Modulversion bearbeiten

Kurzbezeichnung!: EinfBWL-B

Versionsnummer: 1.0.0

Bezeichnung!: Einführung in die BWL

Englischer Modultitel: Introduction to Economics

ECTS-Bedingungen: Bestehen der Modulprüfung

ECTS-Punkte!: 6

Arbeitsaufwand: 150

Folgende Angaben sind als Eingabefelder verfügbar (Custvale tablename=StudienModul, columnname ist nachfolgend angegeben):

- Ansprechpartner: Ansprechpartner für das Studienmodul - Auswahl aus Liste
- Arbeitsaufwand: Arbeitsaufwand des Studienmoduls
- BemAenderung: Bearbeitungsvermerk
- BemerkungExtern: Bemerkungen zum externen Gebrauch
- BemerkungIntern: Bemerkungen zum internen Gebrauch
- Bez: Bezeichnung des Studienmoduls
- Datumverison: Erstelldatum der Studienmodulversion
- Dauer: Dauer in Semester des Studienmoduls
- EctsBedingungen: Bedingungen, um die ECTS-Punkte für dieses Studienmodul zu erhalten
- EctsInfo:
- EctsPunkte: ECTS-Punkte des Studienmoduls
- EctsSchluessel:
- Exportstatus: Status des Studienmoduls bzgl. des Exports in ein anderes System
- Haeufigkeit: Häufigkeit des Studienmoduls - Freitext
- HaeufigkeitID: Häufigkeit des Studienmoduls - Auswahl aus einer Liste
- Inhalte: Inhalte des Studienmoduls
- International: Angabe, ob das Studienmodul für internationale Studierende geeignet ist
- Kapazitaet: maximale Anzahl an Teilnehmer
- KurzBez: Kurzbezeichnung des Studienmoduls (in allen Versionen identisch)
- Lernziele: Lernziele des Studienmoduls
- Maxfachsem: maximales Fachsemester, in dem das Studienmodul belegt werden kann
- Minfachsem: minimales Fachsemester, in dem das Studienmodul belegt werden kann
- Minteilnehmer: minimale Anzahl an Teilnehmer
- Nachhaltigkeit: Angabe zur Nachhaltigkeit des Studienmoduls
- Nochzustaendig: weitere Modulverantwortliche
- NurEngDrucken: Angabe, ob das Studienmodul immer auf Englisch gedruckt werden soll
- Pflichtnachweis: Nachweise, die für die Teilnahme erbracht werden müssen
- PrfOrgeinheit: Organisationseinheit, welche für die Modulprüfung verantwortlich ist
- SemesterByBis: Semester, bis zu dem diese Studienmodulversion gültig ist
- SemesterByVon: Startsemester, ab dem diese Studienmodulversion gültig ist
- Sprache: Sprache des Studienmoduls
- Sprache2: 2. Sprache des Studienmoduls
- Status: Bearbeitungsstatus der Studienmodulversion - Auswahl aus einer Liste
- Sws: Semesterwochenstunden des Studienmoduls
- Unbenotet: Angabe, ob das Studienmodul benotet ist
- Url: Webseite mit Hinweise zum Studienmodul
- Verantwortlich: Modulverantwortliche/r - Auswahl aus einer Liste
- Versionbez: Bezeichnung für die Versionierung
- Voraussetzungen: Voraussetzungen für das Belegen des Studienmoduls
- Wiederholung: Anzahl der Wiederholungsmöglichkeiten des Studienmoduls
- Zurueckgehalten: Angabe, ob das Studienmodul noch nicht in Modulgruppen verwendet werden darf

Diese Angaben sind in jeder Version eines Studienmoduls verfügbar. Somit heißt es eigentlich z. B. „Ansprechpartner für diese Studienmodulversion“. Aus Übersichtlichkeitsgründen wurde die Angabe nur dort ausführlich geschrieben, wenn es dem Verständnis dienlich ist.

Modullehrveranstaltungen

Abstrakte Modul-Lehrveranstaltungen

- Abstrakte Modul-Lehrveranstaltung: [LV1] Einführung in die BWL ✖

Kurzbezeichnung:

Reihenfolge-Nr.:

Bezeichnung!:

Inhalte:

- Thema 1
- Thema 2
- ...

Häufigkeit:

SWS:

Folgende Angaben sind als Eingabefelder verfügbar (Custvalue tablename=ModulLv, columnname ist nachfolgend angegeben):

- AnzahlGruppen:
- Arbeitsaufwand: Der Arbeitsaufwand der Modullehrveranstaltung
- Bez: Bezeichnung der Modullehrveranstaltung
- Ects: ECTS-Punkte der Modullehrveranstaltung
- EctsBedingungen: Bedingungen für den Erwerb von ECTS-Punkten
- Haeufigkeit: Häufigkeit der Modullehrveranstaltung - Freitext
- HaeufigkeitID: Häufigkeit der Modullehrveranstaltung - Auswahl aus einer Liste
- Inhalte: Inhalte der Modullehrveranstaltung
- KeinDruckLvtyp:
- KurzBez: Kurzbezeichnung/Label der Modullehrveranstaltung
- Lernmethoden: verwendete Lernmethoden in der Modullehrveranstaltung
- Lernziele: Lernziele der Modullehrveranstaltung
- Literatur: Literaturhinweise zu der Modullehrveranstaltung
- Pflicht: Angabe, ob diese Modullehrveranstaltung verpflichtend in dem Studienmodul ist
- Reihenfolge: Reihenfolge im Ausdruck
- Sprache: Sprache, in der die Modullehrveranstaltung gehalten wird
- Sprache2: 2. Sprache, in der die Modullehrveranstaltung gehalten werden kann
- SpracheInfo: Erläuterung, wenn Sprache und Sprache2 unterschiedlich sind
- Sws: Semesterwochenstunden der Modullehrveranstaltung

Weitere Angaben zu Modullehrveranstaltungen

Dozenten +

Bitte wählen Sie

Lehrformen +

Vorlesung

Prüfungen +

Prf1 - Prüfung Einführung in die BWL

Arbeitsaufwände +

20,0 Stunden Anfertigung von schriftlichen Arbeiten (Seminar-/Hausarbeit)

- Dozenten: Es können ein oder mehrere Dozenten der Modullehrveranstaltung ausgewählt werden.
- Lehrformen: Es können eine oder mehrere Lehrformen der Modullehrveranstaltung ausgewählt werden.
- Arbeitsaufwände: Es können Arbeitsaufwände aus einer Liste ausgewählt und mit der Angabe der Stunden konkretisiert werden.
- Prüfungen: Bezieht sich eine Modulprüfung auf diese Modullehrveranstaltung, kann hier eine Angabe erfolgen.
- Zugeordnete Lehrveranstaltungen: Sind konkrete Lehrveranstaltungen dieser Modullehrveranstaltung zugeordnet (modelliert in fn2LM oder im PO-Modul, durch Import), so werden diese hier angezeigt.

Modulprüfungen

Modulprüfungen

Modulprüfungen +

Modulprüfung: [Prf1] Prüfung Einführung in die BWL (Klausur)

Kurzbezeichnung: Prf1

Reihenfolge-Nr.: 1

Bezeichnung!: Prüfung Einführung in die BWL

Prüfungstyp!: Klausur

Prüfungsdauer: 90 (min. 30, max. 240) Minuten



Folgende Angaben sind als Eingabefelder verfügbar (Custvalue tablename=ModulPrf, columnname ist nachfolgend angegeben):



- AnteilNote:
- Beschreibung: Weitere Informationen zur Modulprüfung
- Bez: Bezeichnung der Modulprüfung
- EctsInfo:


- Frist: Bearbeitungsfrist bei einer Haus-/Seminararbeit
- GewichtDauer:
- GewichtFrist:
- KurzBez: Kurzbezeichnung der Modulprüfung
- Map: Angabe, ob es sich um die Modulabschlussprüfung handelt
- NurDruck: Angabe, ob diese Modulprüfung für den Export bestimmt ist
- OrgaZentral: Angabe, ob diese Modulprüfung zentral organisiert ist
- PrfOrgeinheit: Organisationseinheit, die für diese Modulprüfung verantwortlich ist
- Pruefdauer: Dauer der Modulprüfung
- Reihenfolge: Reihenfolge im Ausdruck
- Sprache: Sprache, in der die Modulprüfung abgelegt wird
- Sprache2: 2. Sprache, in der die Modulprüfung abgelegt werden kann
- SpracheInfo: Erläuterung, wenn Sprache und Sprache2 unterschiedlich sind
- Tptyp: Art der Modulprüfung (z. B. Klausur, mündlich) - Auswahl aus einer Liste
- Typ: Art der Modulprüfung - Freitext
- Unbenotet: Angabe, ob die Modulprüfung unbenotet ist
- Vointern: Hier kann individuell ein Volumen angegeben werden, z. B. bei Modulteilprüfungen, die auch anderweitig verwendet werden.
- Vorbereitung: Hinweise zur Vorbereitung auf die Modulprüfung
- Zeiteinheit: Zeiteinheit der Prüfungsdauer
- ZeiteinheitFrist: Zeiteinheit der Bearbeitungsfrist

Weitere Angaben zum Studienmodul

Vorleistungen, Aufwände, Schlagworte

 **Vorleistungen** 

 **Arbeitsaufwände** 

 **Schlagworte**

Es kann ebenfalls individuell eingestellt werden, ob für ein Studienmodul die zusätzlichen Angaben von Vorleistungen, Arbeitsaufwände und Schlagworte eingegeben werden können. Die Custvalues tablename='StudienModul', columnname='Vorleistungen' bzw. 'Workloads' bzw. 'Stichworte' müssen mit visible=0 oder 1 entsprechend gesetzt werden.

Vorleistungen

Vorleistungen +

Vorleistung ✖

Vormodul-Version: [VWL] Einführung in die Volkswirtschaftslehre

Vorleistungstyp: empfohlen

Es können beliebige Studienmodule als verpflichtende oder empfohlene Vorleistungen definiert werden. Für die Auswahl der Vormodule steht eine komfortable Suche zur Verfügung.

Arbeitsaufwände

Für die Angabe von Arbeitsaufwänden auf Studienmodulebene kann zwischen zwei Varianten gewählt

Arbeitsaufwände +

Arbeitsaufwand *NEU***** ✖

Aufwandart!: Anfertigung von schriftlichen Arbeiten (Seminar-/Hausarbeit)

Umfang (Stunden)!: 20

werden.

In Variante 1 können die in der Datenbank definierten Arbeitsaufwände individuell ausgewählt und

Arbeitsaufwände

Informationen zu den bereits verteilten Arbeitsaufwänden:

Gesamtworkload:	150	Stunden
Gesamtpresenzzeit (Sws):	45,0	Stunden
Gesamtworkload ohne Präsenzzeit:	105,0	Stunden
Summe bereits vergebener Arbeitsaufwände:	20,0	Stunden
Noch zu vergeben:	85,0	Stunden

Anfertigung von schriftlichen Arbeiten (Seminar-/Hausarbeit) (gesamt): 20 Stunden

davon LV1: Einführung in die BWL: 20 Stunden

Schlagworte

Schlagworte

- Fachbegriffe
 - Absatzwirtschaft
 - Digitalisierung
- Kompetenzbegriffe

Fachbegriffe zuordnen:

Auswahlliste

WI Fachbegriffe
Aufgaben
Aufgabenträger
Informationsmanagement
Mensch-Computer-Interaktion
BWL Fachbegriffe
Logistikkette
Supply Chain Management
Wertschöpfung

Filter:

gewählte Schlagworte

WI Fachbegriffe
Digitalisierung
BWL Fachbegriffe
Absatzwirtschaft

From:

<https://wiki.ihb-eg.de/> - **FlexWiki**

Permanent link:

<https://wiki.ihb-eg.de/doku.php/fn2mod2/module?rev=1601278787>

Last update: **2020/09/28 09:39**

