










Modulgruppe

[Studienmodule](#) können in Modulgruppen zusammengefasst werden. Zum Erstellen eines [Modulhandbuchs](#) ist dieser Schritt zwingend, da ein Modulhandbuch aus Modulgruppen zusammensetzt ist.

Eine Erläuterung der einzelnen Symbole in der oberen Menüleiste finden Sie [hier](#).

Basismodule, Version 1     Deutsch 

Modulgruppenhierarchie:
 {01} **Basismodule (Bereich)** [3]   

Modulgruppe bearbeiten

Bezeichnung:

Englischer MG-Titel:

Interner Vermerk:

Bearbeit.-status:








Modulgruppentyp:

Semester von:

Semester bis:

Beschreibung:

In dieser Modulgruppe müssen alle Module absolviert werden.

  **B** *I* U ABC     

Ordnungs-Nr.:

SWS:

minimales Fachsemester:

maximales Fachsemester:

minimale ECTS-Punktezah:

maximale ECTS-Punktezah:

Modulgruppe inaktiv: ☐

Importierbar: ☐

Folgende Angaben sind als Eingabefelder verfügbar (Custvalue tablename=Modulgruppe, columnname ist nachfolgend angegeben):

- Bez: Titel der Modulgruppe
- Bezeichnung: Hier kann ein interner Vermerk für die Bezeichnung hinterlegt werden (z. B. heißen Modulgruppen in unterschiedlichen Studiengängen gleich)
- Beschreibung: Angabe von weiteren Informationen zu der Modulgruppe
- Ectsmax: Maximale Anzahl an ECTS-Punkten der Modulgruppe
- Ectsmin: Minimale Anzahl an ECTS-Punkten der Modulgruppe
- Inaktiv: Diese Modulgruppe ist inaktiv und kann nicht in Modulhandbücher eingefügt werden.
- Importierbar: Angabe, ob diese Modulgruppe in anderen Modulgruppen verlinkt werden oder in anderen Organisationseinheiten in Modulhandbücher eingefügt werden darf.
- Maxfachsem: Fachsemester, bis zu dem die Modulgruppe komplett absolviert worden sein muss
- Minfachsem: minimales Fachsemester, ab dem Studienmodule aus der Modulgruppe gewählt werden können
- Modulgruppehier: Angabe der Hierarchiestufe - Auswahl aus einer Liste (siehe unten)
- Ordnummer: Ordnungsnummer der Modulgruppe (sinnvoll bei Untermodulgruppen)
- SemesterByBis: Erstes Gültigkeitssemester der Modulgruppe
- SemesterByVon: Letztes Gültigkeitssemester der Modulgruppe
- Status: Bearbeitungsstatus der Modulgruppe

Studienmodule hinzufügen

Module +

{1}	EinfBWL-B (Einführung in die BWL), Version 1	[neu] (SEDA) {1}			
{2}	WWI-Einführung (Einführung in die Wirtschaftswissenschaften), Version 1	[entsperrt] (SEDA) {1}			
{3}	SEDA-GbIS-B (Grundlagen betrieblicher Informationssysteme), Version 1	[freigeg.] (SEDA) {1}			

(InternalID: MG: 1717, Version 1)

Studienmodule können zu einer Modulgruppe entweder einzeln oder tabellarisch hinzugefügt werden. Diese Einstellung wird mit dem Custvalue tablename=GruppeModul, columnname=StudienModul-VersionModul, value_=Tabelle (tabellarisch) bzw. value="" (einzeln) vorgenommen. Bei beiden Varianten steht eine Suche zur Verfügung.

Folgende Angaben sind als Eingabefelder für ein ausgewähltes Studienmodul verfügbar (Custvalue tablename=GruppeModul, columnname ist nachfolgend angegeben):

- Fachsem: Fachsemester, in dem das Studienmodul belegt werden soll/muss
- GruppeModulArt: Art des Studienmoduls, z. B. Pflichtmodul, Orientierungsmodul - Auswahl aus einer Liste
- Modulkurzbez: Angabe einer alternative Kurzbezeichnung für das Studienmodul, falls dieses in diesem Studiengang anders beannt ist
- Modullangbez: Angabe einer alternative Bezeichnung für das Studienmodul, falls dieses in diesem Studiengang anders beannt ist
- NurGliederung: Angabe, ob dieses Studienmodul nur in der Gliederung des Modulhandbuchs erscheinen und die Modulbeschreibung nicht gedruckt werden soll

- Ordnnummer: Ordnungsnummer des Studienmoduls in der Modulgruppe

Ein einzelnes Studienmodul hinzufügen

Modulzuordnung

Modulgruppe Basismodule

Modul EinfBWL-B (Einführung in die BWL), Version 1 [neu] (SEDA)

Ordnungs-Nr.:

Fachsemester:

Modulbelegung:

nur in Gliederung verwenden: ☒ nein ☐ ja

alt. Kurzbez.:

alt. Langbez.:

Speichern

abbrechen

Mehrere Studienmodule gleichzeitig zuordnen


Mit der tabellarischen Modulzuordnung können in einem Schritt mehrere Studienmodule einer Modulgruppe zugordnet werden. Dabei können die o. g. Einstellungen ebenfalls vorgenommen werden.

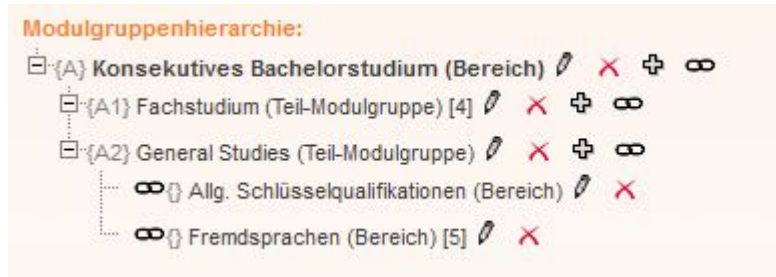
Hierarchien von Modulgruppen



Modulgruppen können hierarchisch angeordnet werden, um z. B. Pflichtmodule und Wahlpflichtmodule innerhalb einer Modulgruppe zu gruppieren. Voraussetzung für das Anlegen von untergeordneten Modulgruppen (Untermodulgruppen) ist die Definition einer [Modulgruppenhierarchie](#).

Verlinken von Modulgruppen

Auch Modulgruppen aus verschiedenen Organisationseinheiten können hierarchisch verknüpft werden. Das Symbol  signalisiert diese Link-Beziehung. Modulgruppen-Links können auf jeder Hierarchieebene eingefügt werden. Es werden nur Modulgruppen als mögliche Links angeboten, für die das Attribut „importierbar“ auf 1 gesetzt ist.



Diese Funktionalität muss mit dem Custvale key_='EnableMGLink', value='true' aktiviert werden.






Versionierung

Eine Modulgruppe kann beliebig oft versioniert werden. Eine neue Version kann jedoch immer erst dann erstellt werden, wenn die aktuelle Modulgruppenversion durch die Angabe des „Bis-Semesters“ terminiert wurde.

Beim Anlegen einer neuen Version einer Modulgruppe kann gewählt werden, ob neben den allgemeinen Angaben auch die zugeordneten Studienmodule mitkopiert werden sollen und wenn ja, in welcher Version des Studienmoduls.

Untermulgruppen werden bei der Versionierung ebenfalls kopiert.

Basismodule, Version 1



Deutsch

neue Version der Modulgruppe anlegen

Es gibt 2 Möglichkeiten der Versionierung:

1. neue Version mit 1:1-Kopie der Modulgruppenhierarchie inkl. Modulen:

versionieren

2. Modulgruppe mit selektierten Modulen versionieren:

☐ jeweils das aktuellste gültige Modul selektieren / Alle abwählen

Modulgruppe Basismodule

zugeordnete Module:

- EinfBWL-B (Einführung in die BWL), Version 1 [neu] (SEDA)
vorhandene gültige Module:
☐ EinfBWL-B (Einführung in die BWL), Version 1 [neu]
- WiWi-Einführung (Einführung in die Wirtschaftswissenschaften), Version 1 [entsperrt] (SEDA)
vorhandene gültige Module:
☐ WiWi-Einführung (Einführung in die Wirtschaftswissenschaften), Version 2 [entsperrt]
☐ WiWi-Einführung (Einführung in die Wirtschaftswissenschaften), Version 1 [entsperrt]
☐ Modul abwählen
- SEDA-GbIS-B (Grundlagen betrieblicher Informationssysteme), Version 1 [freigeg.] (SEDA)
vorhandene gültige Module:
☐ SEDA-GbIS-B (Grundlagen betrieblicher Informationssysteme), Version 1 [freigeg.]

Modulgruppe BWL-Module

From:
<https://wiki.ihb-eg.de/> - FlexWiki

Permanent link:
<https://wiki.ihb-eg.de/doku.php/fn2mod2/modulgruppe>

Last update: **2022/10/05 09:21**

