

Modulgruppe

Studienmodule können in Modulgruppen zusammengefasst werden. Zum Erstellen eines Modulhandbuchs ist dieser Schritt zwingend, da ein Modulhandbuch aus Modulgruppen zusammensetzt ist.

Basismodule, Version 1
Deutsch

Modulgruppenhierarchie:
{01} Basismodule (Bereich) [3]

Modulgruppe bearbeiten

Bezeichnung: Basismodule

Englischer MG-Titel:

Interner Vermerk: Basismodule

Bearbeit.-status: neu

Modulgruppentyp!: Bereich

Semester von: SS 2020

Semester bis: (leer)

Beschreibung: In dieser Modulgruppe müssen alle Module absolviert werden.

Ordnungs-Nr.: 1

SWS: 12

minimales Fachsemester: 1

maximales Fachsemester: 4

minimale ECTS-Punktezah: 18

maximale ECTS-Punktezah: 18

Folgende Angaben sind als Eingabefelder verfügbar (Custvalue tablename=Modulgruppe, columnname ist nachfolgend angegeben):

- Bez: Titel der Modulgruppe
- Bezeichnung: Hier kann ein interner Vermerk für die Bezeichnung hinterlegt werden (z. B. heißen Modulgruppen in unterschiedlichen Studiengängen gleich)

- Beschreibung: Angabe von weiteren Informationen zu der Modulgruppe
- Ectsmax: Maximale Anzahl an ECTS-Punkten der Modulgruppe
- Ectsmin: Minimale Anzahl an ECTS-Punkten der Modulgruppe
- Importierbar: Angabe, ob diese Modulgruppe in anderen Modulgruppen verlinkt werden oder in anderen Organisationseinheiten in Modulhandbücher eingefügt werden darf.
- Maxfachsem: Fachsemester, bis zu dem die Modulgruppe komplett absolviert worden sein muss
- Minfachsem: minimales Fachsemester, ab dem Studienmodule aus der Modulgruppe gewählt werden können
- Modulgruppehier: Angabe der Hierarchiestufe - Auswahl aus einer Liste (siehe unten)
- Ordnnummer: Ordnungsnummer der Modulgruppe (sinnvoll bei Untermodulgruppen)
- SemesterByBis: Erstes Gültigkeitssemester der Modulgruppe
- SemesterByVon: Letztes Gültigkeitssemester der Modulgruppe
- Status: Bearbeitungsstatus der Modulgruppe

Studienmodule hinzufügen

Modulzuordnung

Modulgruppe Basismodule

Modul EinfBWL-B (Einführung in die BWL), Version 1 [neu] (SEDA)

Ordnungs-Nr.:

Fachsemester:

Modulbelegung:

nur in Gliederung verwenden: ☒ nein ☐ ja

alt. Kurzbez.:

alt. Langbez.:

Speichern

abbrechen

Für das Hinzufügen von Studienmodulen zu einer Modulgruppe steht eine Suche zur Verfügung. Folgende Angaben sind als Eingabefelder für ein ausgewähltes Studienmodul verfügbar (Custvalue tablename=GruppeModul, columnname ist nachfolgend angegeben):

- Fachsem: Fachsemester, in dem das Studienmodul belegt werden soll/muss
- GruppeModulArt: Art des Studienmoduls, z. B. Pflichtmodul, Orientierungsmodul - Auswahl aus einer Liste
- Modulkurzbez: Angabe einer alternative Kurzbezeichnung für das Studienmodul, falls dieses in diesem Studiengang anders beannt ist
- Modullangbez: Angabe einer alternative Bezeichnung für das Studienmodul, falls dieses in diesem Studiengang anders beannt ist
- NurGliederung: Angabe, ob dieses Studienmodul nur in der Gliederung des Modulhandbuchs erscheinen und die Modulbeschreibung nicht gedruckt werden soll
- Ordnnummer: Ordnungsnummer des Studienmoduls in der Modulgruppe

Mehrere Studienmodule gleichzeitig zuordnen

Alternativ kann die tabellarische Modulzuordnung aktiviert werden. Damit können in einem Schritt mehrere Module einer Modulgruppe zugordnet werden. Um diese Art der Zuordnung nutzen zu können, muss der Custvale key_="", value=„Tabelle“ gesetzt werden.



Hierarchien von Modulgruppen



Modulgruppen können hierarchisch angeordnet werden, um z. B. Pflichtmodule und Wahlpflichtmodule innerhalb einer Modulgruppe zu gruppieren. Voraussetzung für das Anlegen von untergeordneten Modulgruppen (Untermodulgruppen) ist die Definition einer [Modulgruppenhierarchie](#).

Modulgruppen-Link

Neben einer Untermodulgruppe können auch bereits bestehende Modulgruppen als [Modulgruppen-Link](#) in die Hierarchie eingefügt werden.






Versionierung

Eine Modulgruppe kann beliebig oft versioniert werden. Eine neue Version kann jedoch immer erst dann erstellt werden, wenn die aktuelle Modulgruppenversion durch die Angabe des „Bis-Semesters“ terminiert wurde.

Beim Anlegen einer neuen Version einer Modulgruppe kann gewählt werden, ob neben den allgemeinen Angaben auch die zugeordneten Studienmodule mitkopiert werden sollen und wenn ja, in welcher Version des Studienmoduls.

Untermodulgruppen werden bei der Versionierung ebenfalls kopiert.

Basismodule, Version 1



Deutsch

neue Version der Modulgruppe anlegen

Es gibt 2 Möglichkeiten der Versionierung:

1. neue Version mit 1:1-Kopie der Modulgruppenhierarchie inkl. Modulen:

versionieren

2. Modulgruppe mit selektierten Modulen versionieren:

☐ jeweils das aktuellste gültige Modul selektieren / Alle abwählen

Modulgruppe Basismodule

zugeordnete Module:

- EinfBWL-B (Einführung in die BWL), Version 1 [neu] (SEDA)
vorhandene gültige Module:
☐ EinfBWL-B (Einführung in die BWL), Version 1 [neu]
- WiWi-Einführung (Einführung in die Wirtschaftswissenschaften), Version 1 [entsperrt] (SEDA)
vorhandene gültige Module:
☐ WiWi-Einführung (Einführung in die Wirtschaftswissenschaften), Version 2 [entsperrt]
☐ WiWi-Einführung (Einführung in die Wirtschaftswissenschaften), Version 1 [entsperrt]
☐ Modul abwählen
- SEDA-GbIS-B (Grundlagen betrieblicher Informationssysteme), Version 1 [freigeg.] (SEDA)
vorhandene gültige Module:
☐ SEDA-GbIS-B (Grundlagen betrieblicher Informationssysteme), Version 1 [freigeg.]

Modulgruppe BWL-Module

From:

<https://wiki.ihb-eg.de/> - FlexWiki

Permanent link:

<https://wiki.ihb-eg.de/doku.php/fn2mod2/modulgruppe?rev=1643729962>Last update: **2022/02/01 16:39**