

Modulhandbuch

Ein Modulhandbuch besteht aus beliebig vielen **Modulgruppen**, welche die **Studienmodule** beinhalten.

Eine Erläuterung der einzelnen Symbole in der oberen Menüleiste finden Sie [hier](#).

Bachelor Informationsorientierte BWL, Version 12

Modulhandbuch bearbeiten

Bezeichnung:

Bearbeit.-status:

Export-Status:

Semester von:

Semester bis:

Sprache für den Massendruck:

Beschreibung:

Studiengangs-Verantwortlicher:

Änderungen gesehen: ☐

Modulgruppen

- BA Informationsorientierte BWL - Volkswirtschaftslehre 1, Version 1 [entsperrt]
- BA Informationsorientierte BWL - Methoden und Propädeutik -1, Version 1 [entsperrt]
- BA Informationsorientierte BWL - Betriebswirtschaftslehre 1, Version 1 [entsperrt]

Folgende Angaben sind als Eingabefelder verfügbar (Custvalue tablename=Modulhandbuch, columnname ist nachfolgend angegeben):

- AenderungenGesehen: Anzeige/Angabe, ob Änderungen gesehen wurden
- Beschreibung: Angabe von weiteren Informationen zu dem Modulhandbuch
- Bez: Titel des Modulhandbuchs
- DruckSprache: Auswahl der Sprache, falls der Druck der Modulhandbücher im Massendruck

erfolgt










- Exportstatus: Exportstatus des Modulhandbuchs
- SemesterByBis: Erstes Gültigkeitssemester des Modulhandbuchs
- SemesterByVon: Letztes Gültigkeitssemester des Modulhandbuchs
- Status: Bearbeitungsstatus des Modulhandbuchs
- Studienverantwortlicher: Verantwortlicher für den Studiengang / das Modulhandbuch

Modulgruppen hinzufügen

Beim Zufügen von Modulgruppen zu Modulhandbüchern sind zunächst nur Modulgruppen aus der gleichen Organisationseinheit auswählbar. Sollen auch Modulgruppen aus anderen Organisationseinheiten wählbar sein, so ist der Custvalue `key_='MGImportPool'`, `visible=1`, `label='angezeigter Text'` zu setzen. Ist diese Option aktiviert, so werden auch Modulgruppen aus anderen Organisationseinheiten angezeigt, für die das Attribut „importierbar“ auf 1 gesetzt ist.

☒ Sollen importierbare Modulgruppen anderer Organeinheiten mit angezeigt werden?:

Modulgruppen 

BA Informationsorientierte BWL - Methoden und Propädeutik -1, Version 1 [entsperrt]			
BA Informationsorientierte BWL - Volkswirtschaftslehre 1, Version 1 [entsperrt]			
BA Informationsorientierte BWL - Betriebswirtschaftslehre 1, Version 2 [neu]			

Zusätzliche Datei einbinden

Es besteht die Möglichkeit, eine PDF-Datei mit z. B. weiteren allgemeinen Informationen zu Modulhandbüchern des Satzungsreferats der Hochschule einzubinden. Diese Datei wird dann dem eigentlichen Modulhandbuch im Druck vorangestellt.

Separate PDF-Datei für das Modulhandbuch

Auswahl einer dem Modulhandbuch hinzuzufügenden PDF-Datei

Keine Datei ausgewählt.

Versionierung

Ein Modulhandbuch kann beliebig oft versioniert werden. Eine neue Version kann jedoch immer erst dann erstellt werden, wenn die aktuelle Modulhandbuchversion durch die Angabe des „Bis-Semesters“ terminiert wurde.

Beim Anlegen einer neuen Version eines Modulhandbuchs kann gewählt werden, ob neben den allgemeinen Angaben auch die zugeordneten Modulgruppen mitkopiert werden sollen und wenn ja, in

welcher Version der Modulgruppe.

Bachelor Informationsorientierte BWL, Version 12

Wählen Sie die Modulgruppenversionen für die neue Version des Modulhandbuchs:

☐ alle Modulgruppen in der derzeitigen Version einfügen:
☐ alle Modulgruppen in der neuesten Version einfügen:

Zugeordnete Modulgruppen in Version 12 des Modulhandbuchs:

- **BA Informationsorientierte BWL - Volkswirtschaftslehre 1, Version 1**
In neue Version des Modulhandbuchs aufzunehmende Modulgruppe:
☐ BA Informationsorientierte BWL - Volkswirtschaftslehre 1 Version 1 [entsperrt, gültig ab WS 2020/2021]
- **BA Informationsorientierte BWL - Methoden und Propädeutik -1, Version 1**
In neue Version des Modulhandbuchs aufzunehmende Modulgruppe:
☐ BA Informationsorientierte BWL - Methoden und Propädeutik -1 Version 1 [entsperrt, gültig ab WS 2020/2021]
- **BA Informationsorientierte BWL - Betriebswirtschaftslehre 1, Version 1**
In neue Version des Modulhandbuchs aufzunehmende Modulgruppe:
☐ BA Informationsorientierte BWL - Betriebswirtschaftslehre 1 Version 2 [neu, gültig ab WS 2020/2021]
☐ BA Informationsorientierte BWL - Betriebswirtschaftslehre 1 Version 1 [entsperrt, gültig ab WS 2020/2021]

Versionieren

From:

<https://wiki.ihb-eg.de/> - **FlexWiki**

Permanent link:

<https://wiki.ihb-eg.de/doku.php/fn2mod2/modulhandbuch>

Last update: **2022/02/01 16:59**

