

Bearbeitung von WWW-Meldungen

Aktivierung der Bearbeitungsfunktion von WWW-Meldungen

Um die Bearbeitungsfunktion für WWW-Meldung verwenden zu können, muss zunächst die Konfigurationsdatei der FlexNow Webanwendung angepasst werden. Diese befindet sich im „webapps“ Verzeichniss des Tomcat Webservers unter folgendem relativen Pfad:

webapps\FN2PA\WEB-INF\web.xml

Hinweis:

Standardmäßig befindet sich das „webapps“ Verzeichnis unter folgendem absoluten Pfad:

C:\Program Files\Apache Software Foundation\Tomcat x.x\webapps

In der Datei „web.xml“ muss nun das Kürzel **wwwM** im init-param **NAV_ROLE_CONFIG** (Zeile 31) den gewünschten Nutzern zugeordnet werden (siehe Beschreibung in der web.xml).

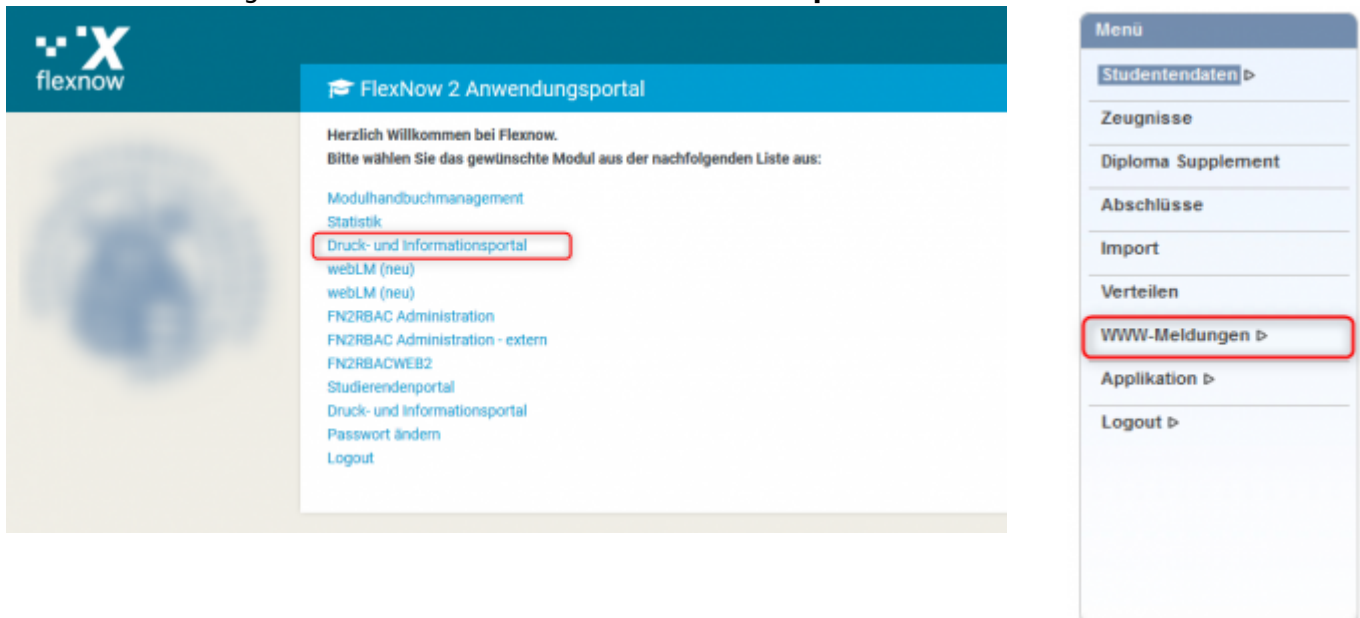
```

31 <init-param>
32 <description>
33 In diesem Parameter kann angegeben in Abhängigkeit der Rolle eines Benutzers angegeben werden
34 welche Menüpunkte dem Benutzer angezeigt werden:
35 rolle1:menuepunkt1;menuepunkt2;rolle2:menuepunkt2
36 Zulaessige Werte fuer Menuepunkte: siehe Init-Param NAV_CONFIG
37 Es darf nur dieser Parameter ODER Parameter NAV_CONFIG verwendet werden. Wird einer der beiden Parameter nicht verwendet,
38 so muss er auskommentiert werden.
39 </description>
40 <param-name>NAV_ROLE_CONFIG</param-name>
41 <param-value>wwwM</param-value>
42 </init-param>

```


Aufrufen der Bearbeitungsfunktion für WWW-Meldungen

Die WWW-Meldungen können im **Druck- und Informationsportal** bearbeitet werden.








WWW-Meldungen bearbeiten

-  : WWW-Meldung bearbeiten

-  : WWW-Meldung löschen
- **Text:** Der Text der WWW-Meldung
- **Sprache:** Kürzel der Sprache der WWW-Meldung. Die Meldung wird nur für die angegebene Sprache angezeigt. Wird sie für alle Sprachen angezeigt ist diese Spalte leer.
- **Prio:** Die Priorität der WWW-Meldung. Meldungen mit einer höheren Priorität werden vor niederen Prioritäten angezeigt.
- **Anzeige:** Gibt an ob die WWW-Meldung angezeigt werden soll.
- **Von/Bis:** Optionale Angabe für einen Zeitraum in dem die Meldung angezeigt werden soll. Es kann auch nur ein Startdatum oder nur ein Enddatum angegeben werden.
- **Filter:** Angabe, ob die Meldung nur für bestimmte Fakultäten oder Studiengänge angezeigt werden soll.
- **Datum:** Datum der letzten Änderung der Meldung.
- **Benutzer:** Benutzer der die letzte Änderung getätigt hat.

WWW-Meldungen

+ Neue WWW-Meldung

Text	Sprache	Prio	Anzeige	Von	Bis	Filter	Datum	Nutzer
 ✕ Test Meldung für Fakultät 2	de	2	1			▼	22.02.2018	gfischer4
 ✕ Der Prüfungsbeginn für den Termin am 04. 02. 2003 zu "Methoden empirischer Sozialforschung I" sowie zum "Schein Methoden der empirischen Sozialforschung I" musste von 14.00 Uhr auf 17.00 Uhr aus organisatorischen Gründen verändert werden. Die Raumzuordnung KP 13 bleibt davon unberührt.	de	1	1			▼	13.12.2017	gfischer4
 ✕ Die Prüfungstermine für das WS 15/16 sind erstellt. Sie können Sie unter Studentendaten als persönliche Vorgabe sehen.	de	3	1			▼	01.12.2017	gfischer4
 ✕ ⇒ www-Meldungen sind jetzt HTML fähig <u>Hier gelangen Sie zu der Webseite des ihb.</u> text TEXT Hallo Tina, toller Titel α und β •• mit <i>kursiv</i> und ein Zeilenumbruch und ein – langer Strich und Strich – direkt eingegeben	en	3	1			▼	19.01.2016	ADMIN
 ✕ ⇒ www-Meldungen sind jetzt HTML fähig <u>Hier gelangen Sie zu der Webseite des ihb.</u> text TEXT Hallo Tina, toller Titel α und β •• mit <i>kursiv</i> und ein Zeilenumbruch und ein – langer Strich und Strich – direkt eingegeben	de	3	1			▼	19.01.2016	ADMIN
 ✕ Die Meldeaushänge sind noch nicht erstellt. Bedingt durch einzelne oder generelle strukturelle Änderungen werden sie je nach Möglichkeit ausgefertigt und an den "Schwarzen Brettern" im Prüfungsamt K16 bzw. K20/22 ausgehängt. Die Aushänge erfolgen mit Verzögerung auch im Foyer der F21.	de	3	1			▼	20.09.2015	ADMIN
 ✕ Die Diplomvorprüfungszeugnisse für den Prüfungstermin SS2002 und früher können für alle wirtschafts- und gesellschaftswissenschaftlichen Studiengänge im Prüfungsamt I, Kapuzinerstr. 22, Zimmer 008 bzw. 002 abgeholt werden.	de	3	1			▼	17.01.2003	ADMIN

+ Neue WWW-Meldung

Filter

Beim Bearbeiten der Filter für eine WWW-Meldung können sowohl ganze Fakultäten als auch einzelne Studiengänge ausgewählt werden.

WWW-Meldung bearbeiten

Text: Die Diplomvorprüfungszeugnisse für den Prüfungstermin SS2002 und früher können für alle wirtschafts- und gesellschaftswissenschaftlichen Studiengänge im Prüfungsamt I, Kapuzinerstr. 22, Zimmer 008 bzw. 002 abgeholt werden.

Sprache:

Priorität:

Anzeige: Ja: ☒ Nein: ☐

Anzeigen von:

Anzeigen bis:

WWW-Meldung nur für Studenten bestimmter Fakultäten/Studiengänge anzeigen(optional):

<input checked="" type="checkbox"/>	Geschichts- und Geowissenschaften
<input type="checkbox"/>	Katholische Theologie
<input checked="" type="checkbox"/>	Pädagogik, Philosophie, Psychologie
<input checked="" type="checkbox"/>	Pädagogik (Päda)
<input type="checkbox"/>	Philosophie (Phil)
<input checked="" type="checkbox"/>	Magister Ethnomusikologie/Volksmusik (Haupt- und Nebenfach) (EVMUS)
<input type="checkbox"/>	Psychologie (Psych)
<input type="checkbox"/>	Betriebswirtschaftslehre
<input type="checkbox"/>	Sprach- und Literaturwissenschaften
<input type="checkbox"/>	Wirtschaftsinformatik und Angewandte Informatik
<input type="checkbox"/>	WiWi / Jura
<input type="checkbox"/>	Fachbereich Informatik
<input type="checkbox"/>	Test Demo
<input type="checkbox"/>	Unit-Testfakultät

From:
<https://wiki.ihb-eg.de/> - **FlexWiki**

Permanent link:
<https://wiki.ihb-eg.de/doku.php/fn2pa/wwwmeldungen?rev=1519744865>

Last update: **2018/02/27 16:21**



