

# Bearbeitung von WWW-Meldungen

## Aktivierung der Bearbeitungsfunktion von WWW-Meldungen

Um die Bearbeitungsfunktion für WWW-Meldung verwenden zu können, muss zunächst die Konfigurationsdatei der FlexNow Webanwendung angepasst werden. Diese befindet sich im „webapps“ Verzeichniss des Tompcat Webservers unter folgendem relativen Pfad:

**webapps\FN2PA\WEB-INF\web.xml**

In der Datei „web.xml“ muss nun das Kürzel **wwwM** im init-param **NAV\_ROLE\_CONFIG** (Zeile 31) den gewünschten Nutzern zugeordnet werden (*siehe Beschreibung in der web.xml*).

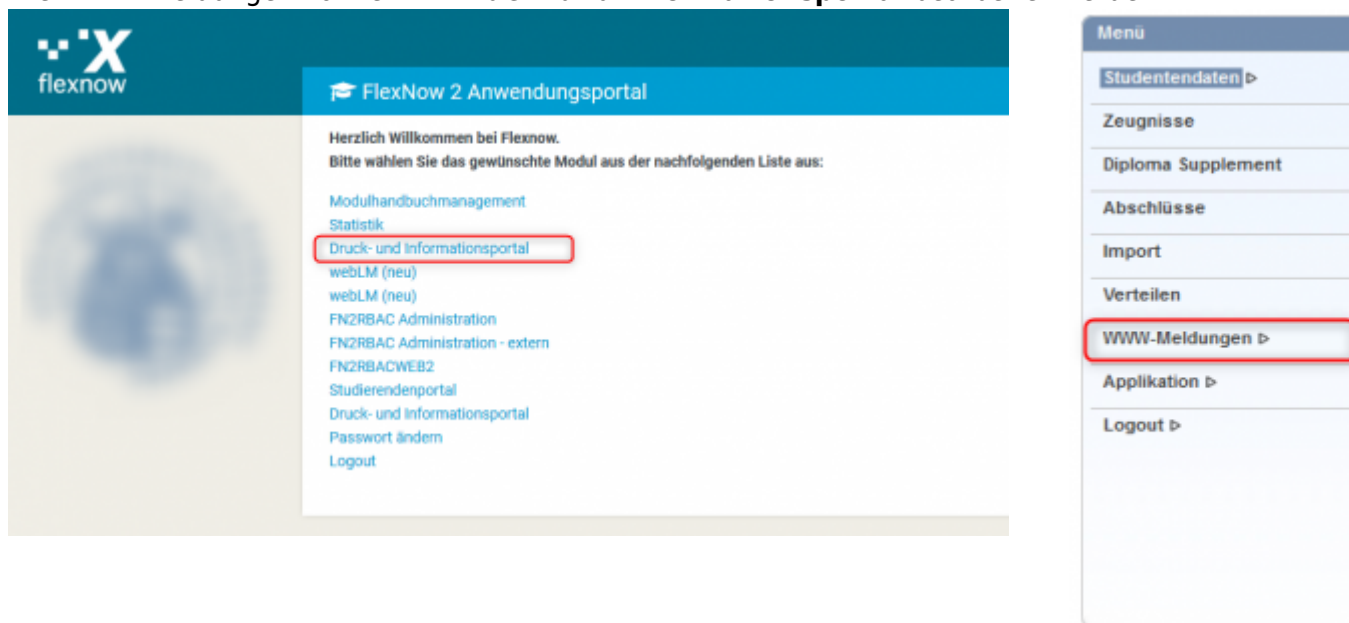
```

31 <init-param>
32 <description>
33   In diesem Parameter kann angegeben in Abhängigkeit der Rolle eines Benutzers angegeben werden
34   welche Menüpunkte dem Benutzer angezeigt werden:
35   rolle1:menuepunkt1;menuepunkt2;rolle2:menuepunkt2
36   Zulässige Werte fuer Menüpunkte: siehe Init-Param NAV_CONFIG
37   Es darf nur dieser Parameter ODER Parameter NAV_CONFIG verwendet werden. Wird einer der beiden Parameter nicht verwendet,
38   so muss er auskommentiert werden.
39 </description>
40 <param-name>NAV_ROLE_CONFIG</param-name>
41 <param-value>wwwM</param-value>
42 </init-param>



```

## Aufrufen der Bearbeitungsfunktion für WWW-Meldungen

Die WWW-Meldungen können im **Druck- und Informationsportal** bearbeitet werden.



## WWW-Meldungen bearbeiten

-  : WWW-Meldung bearbeiten.
-  : WWW-Meldung löschen.
- **Text:** Der Text der WWW-Meldung. Es ist möglich hier auch HTML Code zu verwenden.
- **Sprache:** Kürzel der Sprache der WWW-Meldung. Die Meldung wird nur für die angegebene Sprache angezeigt. Wird sie für alle Sprachen angezeigt ist diese Spalte leer.



Studiengänge ausgewählt werden.

- **[1]** Die WWW-Meldung wird für die gesamte Fakultät angezeigt.
- **[2]** Die WWW-Meldung wird für einzelne Studiengänge der Fakultät angezeigt aber nicht für alle.
- **[3]** Die WWW-Meldung wird in dieser Fakultät nicht angezeigt.

Wird kein Filter ausgewählt so wird die WWW-Meldung für alle Fakultäten und Studiengänge angezeigt.

**WWW-Meldung bearbeiten**

Text: Die Diplomvorprüfungszeugnisse für den Prüfungstermin SS2002 und früher können für alle wirtschafts- und gesellschaftswissenschaftlichen Studiengänge im Prüfungsamt I, Kapuzinerstr. 22, Zimmer 008 bzw. 002 abgeholt werden.

Sprache: Deutsch

Priorität: 2

Anzeige: Ja: ☒ Nein: ☐

Anzeigen von:

Anzeigen bis:

WWW-Meldung nur für Studenten bestimmter Fakultäten/Studiengänge anzeigen(optional):

<input checked="" type="checkbox"/>	<b>Geschichts- und Geowissenschaften</b>
<input type="checkbox"/>	<b>Katholische Theologie</b>
<input checked="" type="checkbox"/>	<b>Pädagogik, Philosophie, Psychologie</b>
<input checked="" type="checkbox"/>	Pädagogik (Päda)
<input type="checkbox"/>	Philosophie (Phil)
<input checked="" type="checkbox"/>	Magister Ethnomuskologie/Volksmusik (Haupt- und Nebenfach) (EVMUS)
<input type="checkbox"/>	Psychologie (Psych)
<input type="checkbox"/>	<b>Betriebswirtschaftslehre</b>
<input type="checkbox"/>	<b>Sprach- und Literaturwissenschaften</b>
<input type="checkbox"/>	<b>Wirtschaftsinformatik und Angewandte Informatik</b>
<input type="checkbox"/>	<b>WiWi / Jura</b>
<input type="checkbox"/>	<b>Fachbereich Informatik</b>
<input type="checkbox"/>	<b>Test Demo</b>
<input type="checkbox"/>	<b>Unit-Testfakultät</b>

Änderungen speichern

From:

<https://wiki.ihb-eg.de/> - **FlexWiki**

Permanent link:

<https://wiki.ihb-eg.de/doku.php/fn2pa/wwwmeldungen?rev=1519803082>

Last update: **2018/02/28 08:31**

