

# An-/Abmeldung von Prüfungen

## Anzeigen von Prüfungen

Nachdem der Punkt **An-/Abmeldung Prf** im Menü angeklickt wurde, öffnet sich eine Seite, auf der entweder per [Modulsuche](#) oder mittels Navigation im Prüfungsbaum nach an- und abmeldbaren Prüfungen gesucht werden kann.

- Im Prüfungsbaum wird zunächst der **Studiengang (Studiengänge)** des Studierenden angezeigt. Dieser lässt sich durch einen Klick öffnen, woraufhin die **Studienabschnittsversionen** sichtbar werden.
- Ist eine **Studienabschnittsversion** unterstrichen, bedeutet das, dass der zugehörige Studienabschnitt auf 'Nachladen' gestellt ist. Geändert werden kann diese Einstellung, indem die Spalte **Anzeige\_Fachgruppen** in der Tabelle Studab auf den Wert 1(Sofort Laden) gesetzt wird.
- Klickt man auf einen Studienabschnitt werden die entsprechenden **Fachgruppen und Prüfungsfächer** angezeigt.

### Prüfungen

**Schritt 2 von 4:** Wählen Sie einen möglichen Prüfungstermin für das gewählte Prüfungsfach aus um diesen in den Prüfungskorb zu legen.

Prüfungsfach: Pflichtfach 1 - Allgemeine Wirtschaftsinformatik - Neue Studienordnung - AWI **3.**

Datenbanken
1.

**Prüfung:** Alle schriftlichen und mündlichen Prüfungen der Diplom-/Bachelor-/Masterprüfung

WS05/06 - Termin: Regulärer Termin - Klausur

Prüfer:

Prof. Dr. Elmar J. Sin

Günter Söllner

Anmeldung in den Prüfungskorb legen

### Prüfungen

**Schritt 2 von 4:** Wählen Sie einen möglichen Prüfungstermin für das gewählte Prüfungsfach aus um diesen in den Prüfungskorb zu legen.

Prüfungsfach: Fachgruppe 2925 - Prüfungsfach 2925 - Standard


⊕ LVP Test 2925
2.

- Um die einem Prüfungsfach zugeordneten **Teilprüfungen** zu sehen, klickt man auf das Prüfungsfach. Daraufhin werden die Teilprüfungen und die zugehörigen **zentral organisierten Prüfungen** angezeigt. (Vgl. Ziffer 2) Für die Anzeige der **dezentralen Prüfungen**, ist ein Klick auf die Teilprüfung erforderlich. (Vgl. Ziffer 1).

## Prüfungen

**Schritt 2 von 4:** Wählen Sie einen möglichen Prüfungstermin für das gewählte Prüfungsfach aus um diesen in den Prüfungskorb zu legen.

Prüfungsfach: Fachgruppe 2925 - Prüfungsfach 2925 - Standard



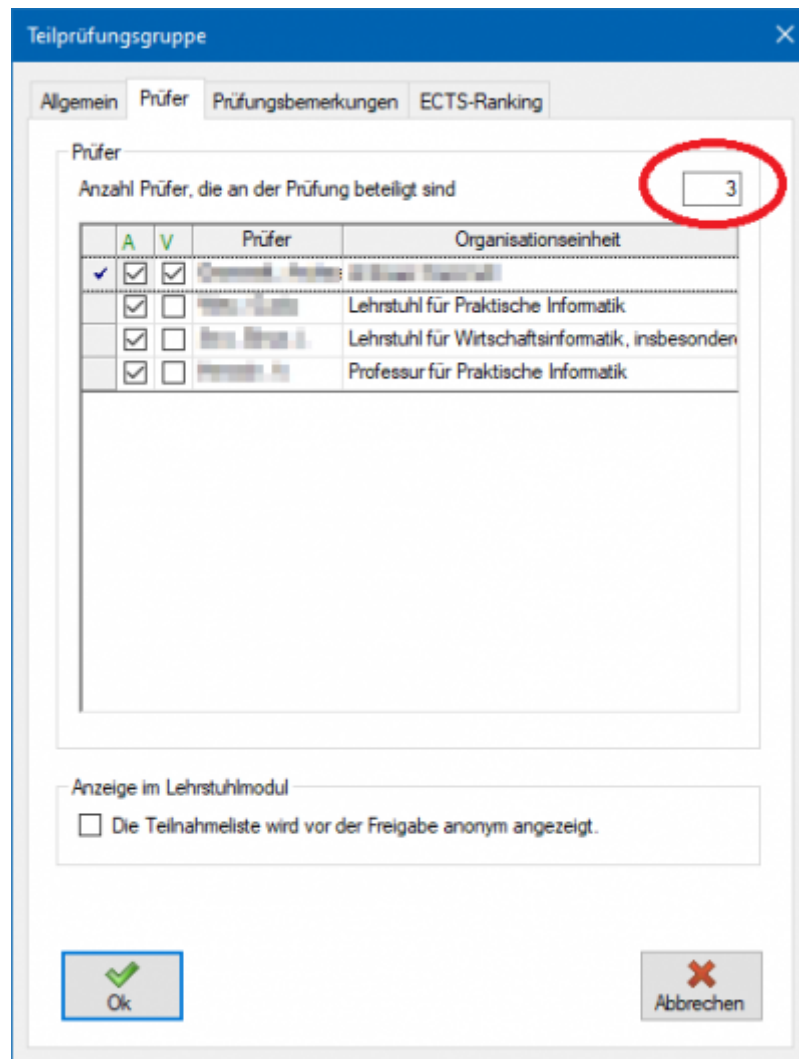
Falls eine Prüfung bei einer dezentralen Teilprüfung im Korb liegt, ist dies auch in zugeklapptem Zustand ersichtlich. (Vgl. Abb.)

## Prüferwahl



In der fn2Web-Version 2.04.07 wurde die Konfiguration für die Prüferwahl überarbeitet. Hier ist die neue Variante beschrieben. Die alte Variante (bis einschließlich 2.04.06) wird [hier](#) beschrieben.

Die Prüferwahl wird über das Feld 'auswahlPruefer' in der Tabelle 'tpg' gesteuert, das im PO-Modul im Konfigurations-Dialog für Teilprüfungen gesetzt werden kann. Das ehemals entscheidende Custvalue 'alleAnmeldenTPG' wird nicht mehr benötigt.



Teilprüfungsgruppe

Algemein Prüfer Prüfungsbemerkungen ECTS-Ranking

Prüfer

Anzahl Prüfer, die an der Prüfung beteiligt sind: 3

A	V	Prüfer	Organisationseinheit
<input checked="" type="checkbox"/>	<input checked="" type="checkbox"/>	Dr. rer. oec. Barbara...	Lehrstuhl für Praktische Informatik
<input type="checkbox"/>	<input checked="" type="checkbox"/>	Dr. rer. oec. Barbara...	Lehrstuhl für Wirtschaftsinformatik, insbesondere
<input type="checkbox"/>	<input checked="" type="checkbox"/>	Professur für Praktische Informatik	

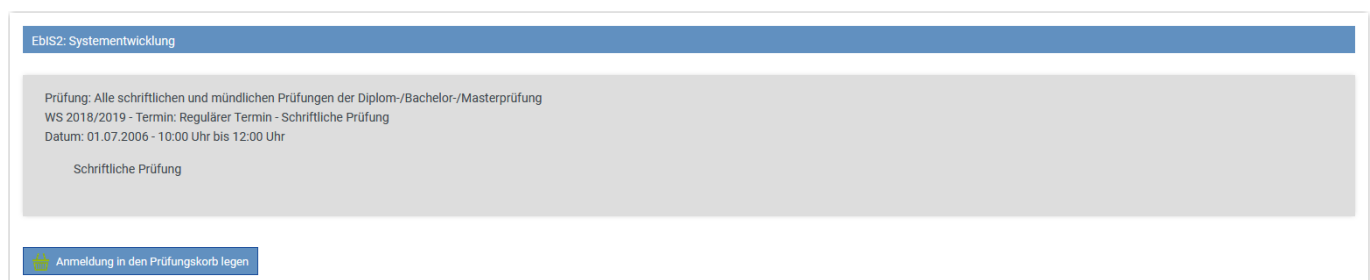
Anzeige im Lehrstuhlmodul

☐ Die Teilnahmeliste wird vor der Freigabe anonym angezeigt.

Ok Abbrechen

### Anzahl Prüfer = 0

Wenn die Anzahl der Prüfer auf 0 gesetzt wird, wird die Prüferwahl in FN2SSS deaktiviert. Den bei der Anmeldung erzeugten Prüfstudteilen werden keine Prüfer zugeordnet. In FN2LM können so alle der Teilprüfungsgruppe zugehörigen Prüfer die Prüfung verwalten.



EbIS2: Systementwicklung

Prüfung: Alle schriftlichen und mündlichen Prüfungen der Diplom-/Bachelor-/Masterprüfung  
WS 2018/2019 - Termin: Regulärer Termin - Schriftliche Prüfung  
Datum: 01.07.2006 - 10:00 Uhr bis 12:00 Uhr

Schriftliche Prüfung

Anmeldung in den Prüfungskorb legen

### Anzahl Prüfer = 1

In FN2SSS werden alle in der Teilprüfungsgruppe als aktiv und verantwortlich hinterlegten Prüfer als Hauptprüfer zur Auswahl gestellt. Falls es nur einen validen Prüfer gibt, wird dieser gleich in das entsprechende Auswahlfeld eingetragen.

EbiS2: Systementwicklung

Prüfung: Alle schriftlichen und mündlichen Prüfungen der Diplom-/Bachelor-/Masterprüfung  
 WS 2018/2019 - Termin: Regulärer Termin - Schriftliche Prüfung  
 Datum: 01.07.2006 - 10:00 Uhr bis 12:00 Uhr

Schriftliche Prüfung - Prüfer:

## Anzahl Prüfer > 1

In FN2SSS werden dem Wert entsprechend viele Auswahlfelder zur Verfügung gestellt, eines für den Hauptprüfer, der Rest für Nebenprüfer. Für die Rolle des Hauptprüfers werden hierbei nur in der Teilprüfungsgruppe als aktiv und verantwortlich gekennzeichnete Prüfer zur Verfügung gestellt, für die der Nebenprüfer sind alle als aktiv gekennzeichneten Prüfer wählbar.

EbiS2: Systementwicklung

Prüfung: Alle schriftlichen und mündlichen Prüfungen der Diplom-/Bachelor-/Masterprüfung  
 WS 2018/2019 - Termin: Regulärer Termin - Schriftliche Prüfung  
 Datum: 01.07.2006 - 10:00 Uhr bis 12:00 Uhr

Schriftliche Prüfung - Prüfer:

## Sonderfälle

Gibt es für die Anzahl der Prüfer keinen Eintrag, dann verhält sich das System so, als wäre eine eins gesetzt (d.h. in der Studierendenschnittstelle steht ein Hauptprüfer zur Auswahl).

Falls aus Versehen ein negativer Wert eingetragen wurde, wird keine Prüferwahl angeboten (wie anzahlPruefer=0).

Sind im PO-Modul der Teilprüfungsgruppe weniger Prüfer als aktiv bzw. verantwortlich zugeteilt als benötigt, wird dort zwar eine Warnung ausgegeben, die Werte können aber dennoch gespeichert werden. Prüfungen einer so konfigurierten Teilprüfungsgruppe können jedoch nicht über die Studierendenschnittstelle angemeldet werden.

## Anzeigen der Modul-Signatur

Studiengang: Wirtschaftspädagogik Informationstechnologie

Sprachkurse - Simones Version (Fachprüfungsordnung WiPäd/IT)

Bachelorprüfung - Klausurarbeiten - Version vom 29.09.2015 (Fachprüfungsordnung WiPäd/IT)

1. Schwerpunkt (1 von 2 gewählt)

M & A - Standard - Modul: Buchhaltung 41

Abschlussarbeit (1 von 2 gewählt)

Abschlussarbeit - Standard - Modul: Zum Lernen


Fachgruppe 1346 (0 von 1 gewählt)

Botanik - Standard

Fachgruppe 2925 (0 von 1 gewählt)

## Prüfungen

**Schritt 2 von 4:** Wählen Sie einen möglichen Prüfungstermin für das gewählte Prüfungsfach aus um diesen in den Prüfungskorb zu legen.

Prüfungsfach: 1. Schwerpunkt - M & A - Standard - Buchhaltung 41  **2.**

TP1

Sowohl im Prüfungsbaum (Ziffer 1) als auch in der Anzeige der Teilprüfungen, kann die Kurzbezeichnung einer zugeordneten Modulversion angezeigt werden (Ziffer 2). Wenn der Studierende bereits zu der Prüfung angemeldet ist, dann wird die KurzBez der aktuellsten Studienmodulversion angezeigt, die zum Anmeldezeitpunkt (Studium.Semester\_Beginn) gültig war und veröffentlicht ist. Wenn der Studierende noch nicht angemeldet ist, wird die KurzBez der Studienmodulversion angezeigt, die mit der Prffachver verknüpft ist und die aktuellste momentan gültige Version ist. Soll diese Signatur angezeigt werden, muss der Wert visible des Custvalues **showStudienmodulKurzbez** auf 1 gesetzt werden.

## Anzeigen des Modulblatts

Klickt man auf das PDF-Symbol neben der Bezeichnung der Prüfungsfachversion (Ziffer 3) wird ein PDF mit den Daten des der Prffachver zugeordneten Studienmodulversion geöffnet. Damit dieses Symbol angezeigt wird, muss der Wert **visible** des Custvalue mit dem key\_ **printStudienmodul** auf 1 gesetzt werden. Dabei wird die neueste veröffentlichte Version angezeigt. Gibt es kein verknüpftes Modul, wird kein PDF-Symbol angezeigt. Der Name der xsl Datei, die bei der Generierung des PDF verwendet wird, lässt sich über die Spalte **Xsl\_Datei** in der Tabelle **Repfile** festlegen. Dabei muss der Eintrag mit folgendem Schlüssel angepasst werden:

- Reporttyp: 6001
- Report: 4
- Repfile: 1

## Individuelle Einstellungen

### Automatisches Verschieben einer alleinstehenden Prüfung in den Prüfungskorb

Sollte in einer Fachgruppe nur eine Prüfung anmeldbar sein, kann man über das CustValue **AutoPrfPush** festlegen ob diese automatisch in den Prüfungskorb verschoben werden soll (Value = 1). Wählt man für dieses CV den Value-Wert 0 muss der Student die Prüfung selber per Klick in den Prüfungskorb legen.

### Automatische Vorauswahl alleinstehender Prüfungen und der ersten Prüfung einer Liste

Mit dem Patch Januar 2019 kann man über das CustValue **AutoSelectPrf** einstellen, ob alleinstehende Prüfungen und die erste Prüfung einer Liste automatisch vorausgewählt werden sollen. Wird im CV der Value-Wert 1 eingetragen, werden die genannten Prüfungen automatisch vorausgewählt und können direkt in den Prüfungskorb gelegt werden. Mit dem Value 0 muss der

Studierende jede Prüfung aktiv auswählen und kann sie erst dann in den Prüfungskorb legen.

From:

<https://wiki.ihb-eg.de/> - **FlexWiki**

Permanent link:

[https://wiki.ihb-eg.de/doku.php/fn2sss/an\\_abmeldung\\_prf?rev=1611562693](https://wiki.ihb-eg.de/doku.php/fn2sss/an_abmeldung_prf?rev=1611562693)

Last update: **2021/01/25 09:18**

